

หลังเกิดแผ่นดินไหว

- 1. ปฐมพยาบาลขั้นต้นผู้ได้รับบาดเจ็บก่อน
- 2. รีบออกจากอาคารที่เสียหายทันที
- 3. ใส่ร้องเท้าหุ้มส้นเสมอ ป้องกันเศษแก้ว วัสดุแหลมคม และสิ่งหักพังแทง
- ตรวจสายไฟ ท่อน้ำ ท่อแก๊ส ถ้าแก๊สรั่วให้ปิดวาล์วถังแก๊ส ยกสะพานไฟ อย่าจุดไม้ชีดไฟ หรือก่อไฟ
- ตรวจสอบแก๊สรั่วด้วยการดมกลิ่นเท่านั้น ถ้าได้กลิ่นให้เปิด ประตูหน้าต่างทุกบาน
- 6. ออกจากบริเวณที่สายไฟขาด หรือสายไฟพาดถึง
- 7. เปิดวิทยุฟังคำแนะนำฉุกเฉิน ใช้ไทรศัพท์เมื่อจำเป็นจริง ๆ
- 8. สำรวจความเสียหายของท่อส้วม และท่อน้ำทิ้งก่อนใช้
- 9. อย่าเป็นไทยมุงเข้าไปในเขตที่เสียหาย หรือปรักหักพัง
- 10. อย่าแพร่ข่าวลือ

สำหรับผู้อยู่ตึกสูง





ถ้าอาคารมั่นคงแข็งแรง
ให้หลบอยู่ในอาคารนั้น

ถ้าอาคารเก่าและไม่มั่นคงให้หาทางออกจากอาคารเร็วที่สุด





หลังการสั่นสะเทือนสิ้นสุดให้รีบออกจากอาคาร

ถ้าไม่อยู่ใกล้ทางออกให้
"หมอบ" "ป้อง" "เกาะ" จน กว่า
จะมีผู้เข้าไปช่วยเหลือ






ถ้าอยู่ใกล้ทางออก ให้ออก
จากอาคารโดยเร็ว อย่าแย่ง
กันจนเกิดความชุลมุน

ห้ามใช้ลิฟต์โดยเด็ดขาด

วิธีปฏิบัติตนเมื่อเกิดแผ่นดินไหว





เมื่อเกิดเหตุแผ่น
ดินไหว "หมอบ" ลงกับพื้น


หลีกเลี่ยงบริเวณใกล้หน้าต่าง
หรือที่ที่มีอะไรแขวนไว้ตามฝาผนัง
และหลบใต้โต๊ะหรือมุมห้อง "ป้อง"
ตนเองโดยใช้แขนปกป้องศีรษะ
และคอ







"ยึดเกาะ" โต๊ะให้แน่นและ เคลื่อนตัวไปพร้อมโต๊ะ รอจน ความสั่นไหวยุติลง หรือปลอดภัย แล้วจึงออกไปสู่จุดที่ปลอดภัย



"แผ่นดินไหวเป็นปรากฏการณ์ธรรมชาติ ที่เกิดจากการเคลื่อนที่ อย่างฉับพลันของเปลือกโลก ทำให้เกิดการสั่นสะเทือนของพื้นดิน หากมีความรุนแรงมากอาจก่อให้เกิดภัยพิบัติต่อทรัพย์สินและชีวิต ของประชาชนได้ การเตรียมตัวที่ดีเพื่อรับมือภัยแผ่นดินไหว จะช่วย ลดความเสียหายจากภัยพิบัติได้มาก"



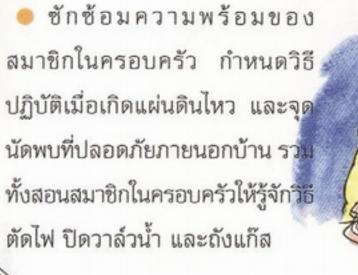
ด้วยความห่วงใยจาก นายอภิรักษ์ โกษะโยธิน ผู้ว่าราชการกรุงเทพมหานคร

เตรียมรับมือแผ่นดินไหว

ควรมีไฟฉายพร้อมถ่านไฟฉาย นกหวีด กระเป๋ายาประจำบ้าน น้ำตื่ม อาหารสำเร็จรูป เครื่องนอนสนาม พร้อมเสื้อผ้า 2-3 ชุด ไว้ใน บ้านในจุดที่สามารถหยิบฉวยได้ง่าย เพื่อเตรียม พร้อมไว้ใช้ในยามฉุกเฉิน

อย่าวางสิ่งของที่แตกหักง่าย เช่น เครื่อง แก้วบนหิ้งชั้นสูง ๆ สิ่งของหนักๆ ควรวางไว้ที่ชั้น วางของชั้นต่ำสุด

ตรึงเฟอร์นิเจอร์ขนาดใหญ่ติดกับโครงสร้าง



ป้องกันไว้ก่อนเกิดแผ่นดินไหว





ตรวจสภาพความ ปลอดภัยของบ้านและ ฝาบ้านหรือเสาให้แน่น



แนะนำสมาชิกในครอบครัวให้ เรียนรู้วิธีการปฐมพยาบาลเบื้องต้น



ไฟฉายและนกหวีดมี ประโยชน์อย่างยิ่ง ควรมีไว้ ประจำบ้าน



เครื่องใช้ ยึดอุปกรณ์กับ



ถ้าอยู่ในที่โล่งแจ้งให้อยู่ห่าง

จากป้ายโฆษณา เสาไฟ อาคาร

และต้นไม้ใหญ่

ตั้งสติและอย่าให้คนใน


ครอบครัวตื่นตระหนก

💚 ระวังเศษอิฐ กระจกแตก และชิ้นส่วนอาคารหล่นใส่

อยู่ห่างจากบริเวณ

ที่อาจมีวัสดุหล่นใส่ หลบ

ลงใต้โต๊ะหรือมุมห้อง



วางเตียงนอนให้ห่างจาก

หน้าต่าง และไม่ควรมีตู้หรือของ หนักวางไว้เหนือเตียง มีไฟฉายไว้

ขนาดใหญ่ ควรยึดตรึงให้มั่นคง

เตรียมไฟฉาย พร้อมถ่านไฟฉายไว้ใน

รู้ว่าวาล์วน้ำอยู่ที่ใด และปิดวาล์วน้ำทุก ครั้งเมื่อเกิดเหตุแผ่นดินไหว และติดตั้งเครื่อง ดับเพลิงไว้ประจำจุดเสี่ยงในบ้าน

ควรรู้ว่าท่อแก๊ส และถังแก๊ส อยู่ที่ใด และรู้วิธีปิดวาล์วแก๊สเมื่อ เกิดเหตุแผ่นดินไหว

วางโคมไฟนอนลงกับ

พื้นอาคาร เมื่อเกิดแผ่นดินไหว



มีภัยมีเรา โทร.199 สำนักป้องกันและบรรเทาสาธารณภัย กรุงเทพมหานคร

